Kultura eta Gobernantza Saila
Área de Cultura y Gobernanza
Giza Baliabideak Antolatzeko eta Kudeatzeko Zuzendaritza
Dirección de Organización y Gestión de Recursos Humanos

ÁREA DE CULTURA Y GOBERNANZA
EXCMO. AYUNTAMIENTO DE BILBAO

ANUNCIO

Dirección de Organización y Gestión de Recursos Humanos

Proceso selectivo convocado para la provisión en propiedad de **32 plazas de trabajador/a social** por el sistema de **acceso libre** mediante **concurso-oposición**

ANUNCIO relativo a la **celebración** del **primer ejercicio**.

El Tribunal encargado de juzgar el presente proceso selectivo, **convoca** a la totalidad de las personas admitidas, el día **27 de julio de 2022, miércoles, en el Palacio de Deportes Bilbao Arena, sito en** Askatasuna Etorbidea, 13, 48003 Bilbao, Bizkaia, debiendo comparecer provistas del D.N.I., así como de bolígrafo de tinta azul o negra (no permitiéndose el uso de bolígrafos de tipo gel, ni de bolígrafos borrables), para la realización del primer ejercicio de la fase de oposición, de carácter obligatorio y eliminatorio.

El ejercicio dará comienzo a las 09:00 horas, debiendo presentarse las personas aspirantes entre las 08:15 horas y las 08:45 horas, momento de cierre de puertas, no permitiéndose la entrada a partir de entonces.

Asimismo, se procede a publicar, como anexo a este anuncio la siguiente información:

- Hoja de instrucciones del 1º ejercicio.
- Hoja de respuestas por ambos lados.
- Plano del Bilbao Arena donde se desarrollará el ejercicio y donde figura el reparto de zonas por apellidos.

En Bilbao, a 15 de julio de 2022.

LA SECRETARIA DEL TRIBUNAL.
Marina Lizarralde Palacios

KULTURA ETA GOBERNANTZA SAILA
BILBOKO UDALA

IRAGARKIA

Giza Baliabideak Antolatzeko eta Kudeatzeko Zuzendaritza

Gizarte Langilearen 32 lanpostu oposizio-lehiaketa bidezko **sarbide libreko** sistemaren bidez betetzeko hautaketa-prozesua

Lehenengo ariketaren inguruko iragarkia.

Hautaketa-prozesu honetako epaimahaiak onartutako guztiei **dei egiten die 2022ko uztailaren 27an, asteazkena, Bilbao Arena Kirol Jauregira** joateko (Askatasuna etorbidea 13, 48003 Bilbo, Bizkaia) oposizioko lehenengo ariketa egiteko. NANa eta tinta urdineko edo beltzeko boligrafoa (ezin da erabili gel motako boligraforik, ezta boligrafo ezabagarririk ere) eraman beharko dituzte. Ariketa derrigorrezkoa eta baztertzailea da.

Lehenengo ariketa 09:00etan hasiko da, eta hautagaiak 08:15etik 08:45era bitartean aurkeztu beharko dira; momentu horretan ateak itxiko dira eta une horretatik aurrera ezin izango da sartu.

Halaber, iragarki honekin batera, honako informazioa argitaratzen da:

- 1. ariketaren jarraibide orria.
- Erantzun-orria, bi aldeetatik.
- Ariketa egingo den Bilbao Arena-ren planoa eta abizenen araberako eremuen banaketa.

Bilbon, 2022eko uztailaren 15ean.

EPAIMAHAIKO IDAZKARIA.
Marina Lizarralde Palacios

Instrucciones para la primera parte del primer ejercicio de TRABAJADOR/A SOCIAL
GIZARTE LANGILEAREN lehenengo ariketaren lehen zatirako jarraibide-orria

HOJA DE INSTRUCCIONES 1ª PARTE

Lea atentamente estas instrucciones. Son importantes para el desarrollo del ejercicio

NO ESCRIBA NADA HASTA QUE SE LE INDIQUE.

- Durante la realización de la prueba el DNI o NIE debe permanecer encima de la mesa en lugar visible. **No está permitido tener móviles encendidos – ni siquiera en modo avión -, aunque estén guardados. Tampoco cualquier elemento susceptible de ser utilizado como transmisor y/o receptor.** La detección de su existencia supone la inmediata expulsión de la persona infractora. Se advierte de la posibilidad de que sean usados sistemas de detección de emisiones radioeléctricas.
- Durante la realización de la prueba debe haber silencio absoluto. Cualquier conducta inadecuada o molesta para el resto de personas supondrá la expulsión del recinto.
- **El incumplimiento de las instrucciones de inicio y/o fin de los ejercicios supondrá la no corrección de la prueba.**
- Sobre la mesa, además del DNI o NIE, útiles de escritura y la presente hoja de instrucciones, deberá disponer de:
  - una <u>**HOJA DE RESPUESTAS**</u> para realizar el ejercicio (<u>leer atentamente</u> en el reverso la forma de corrección de respuestas erróneas). Si le falta pídasela a un cuidador/a.
- La hoja de respuestas consta de dos ejemplares, uno de color blanco y otro de color amarillo. No separe las hojas hasta que el examen haya terminado.
- Esta prueba se corregirá con lectora óptica, por lo que es muy importante que marque correctamente las casillas <u>TAL Y COMO SE INDICA EN LAS INSTRUCCIONES DE LA PROPIA HOJA DE RESPUESTAS</u>, es decir, **rellenando completamente la casilla.** No haga equis (x) ni círculos, tampoco puntos o pequeñas marcas en las casillas ya que pueden ser leídas como opciones elegidas. <u>Las respuestas se marcarán con bolígrafo azul o negro evitando los bolígrafos de tipo gel. No está permitido el uso de bolígrafos borrables.</u>
- Cuando se indique, rellene los datos de la cabecera de la hoja de respuestas: **nombre, apellidos, firma** y DNI. Deberá señalar su NAN/DNI con números y marcas. Si dispone de NIE deberá cumplimentar las casillas del recuadro "NAN/DNI" con su NIE sin letras y un "0" como primera cifra.
- Cuando se reparta el cuadernillo no olvide **indicar qué modelo de examen (A o B)** le ha correspondido.
- Cada pregunta tiene **cuatro opciones** de respuesta, señalada con las letras a), b), c) y d). Únicamente hay una respuesta correcta por pregunta. Una vez leída la pregunta y las cuatro opciones de respuesta, deberá señalar en la hoja la que considere más adecuada.
- En el transcurso de la prueba, si lo desea, puede solicitar una nueva hoja de respuestas, pero recuerde que **no dispondrá de tiempo añadido.**
- El examen constará de <u>**45 preguntas**</u> **(40 preguntas más 5 de reserva).** Las 5 últimas preguntas son consideradas de reserva y únicamente se tendrán en cuenta si alguna de las 40 primeras es anulada. No obstante, usted debe intentar responder a las 45 preguntas. La duración de la prueba será de <u>**45 minutos.**</u>
- Esta parte se calificará de 0 a 2,50 puntos. Cada respuesta correcta se valorará con 1 punto y cada respuesta errónea se penalizará con -0,33 puntos; de modo que la máxima puntuación directa alcanzable será de 40 puntos, equivalentes a 2,50 puntos de puntuación final. Las preguntas no contestadas y las respuestas dobles no tendrán penalización.
- Una vez finalizado el ejercicio, doble por la línea de puntos y arranque la pestaña de la parte izquierda; separe las dos hojas y entregue únicamente la blanca, guardando en su poder la de color amarillo.
- **Agotado el tiempo** para la realización del ejercicio, se procederá a recoger las HOJAS DE RESPUESTA. Aunque haya finalizado el ejercicio **no podrá moverse del sitio.** Se dará paso a la segunda parte del primer ejercicio.
- No se podrán sacar los cuadernillos de examen hasta que finalicen todos los ejercicios. Los modelos de cuadernillos de examen se publicarán en la página web: <u>https://ope.bilbao.eus</u> junto a las plantillas de corrección.

JARRAIBIDEEN ORRIA 1. ZATIA

Arreta handiz irakurri jarraibide hauek. Oso garrantzizkoak dira saioa nola egin jakiteko

EZ IDATZI EZER, HARIK ETA AGINDUA EMAN ARTE.

- Ariketa egiteko denbora osoan zehar, mahai gainean utzi behar duzu zure NANa edo AIZa, ondo ikusteko lekuan. **Ezin da sakelako telefonorik eduki piztuta (ezta hegaldi-moduan ere), gordeta eduki arren. Ezta transmisore edo hargailu gisa erabil daitekeen beste tresnarik ere.** Horrelakorik atzemanez gero, arau hau hautsi duen pertsona berehala kaleratuko dute. Emisio irrati-elektrikoak detektatzen dituzten sistemak erabiltzeko aukera dago.
- Azterketak dirauen bitartean, **erabateko isiltasuna** egongo da. Norbaitek behar ez bezala jokatzen badu, edo beste hautagaiei endredoak eragiten badizkie, gelatik kanpora bidaliko da.
- **Ariketak hasteko edo amaitzeko jarraibideak ez badituzu betetzen, ez zaizu azterketa zuzenduko.**
- Mahai gainean, NANa edo AIZa, idatz-tresnak eta argibide-orriaz gain, honako hauek izan behar dituzu:
  - Ariketa egiteko **ERANTZUN-ORRI BAT** (Irakurri arretaz orriaren atzeko aldean, erantzunak zuzentzeko modua). Falta bazaizu, eskatu zaintzaileetako bati.
- Erantzun-orria bikoitza da: bata zuria da, eta bestea horia. Ez banatu orriok azterketa amaitu arte.
- Ariketa irakurgailu optikoz zuzenduko da. Beraz, oso garrantzitsua da borobiltxoak ondo markatzea, ERANTZUN ORRIKO JARRAIBIDEETAN AZALTZEN DEN MODUAN, hau da, gune osoa bete eta ilundu behar da. Ez egin, bada, ez ixarik (x), ez biribilik. Puntu edo marka txikiak ere hautatutako erantzun bezala irakur daitezke. Erantzunak boligrafo urdin edo beltzez markatuko dira, gel motako boligrafoak saihestuz. Boligrafo ezabagarriak ezin dira erabili.
- Agintzen denean, bete itzazu erantzun-orriko buruan eskatutako datuak: **izena, abizenak, sinadura eta NAN** zenbakia. Azken hau idazteko, zenbakiak eta markak erabili behar dituzu. AIZa baduzu, "NAN/DNI" ataleko laukitxoetan zure AIZa letrarik gabe jarri behar duzu; lehenengo zifra "0" izan beharko da.
- Azterketa jasotzen duzunean, adierazi beharko duzu egokitu zaizun azterketa-**eredua: A edo B.**
- Galdera bakoitzak **lau erantzun** ditu aukeran, a), b), c) eta d) letrekin. Erantzun zuzen bakarra dago galdera bakoitzeko. Galdera eta aukerako lau erantzunak irakurri ondoren, erantzun-orrian jarri behar duzu zein den erantzun zuzena.
- Azterketa egiten ari zaren bitartean, nahi baduzu, erantzunen beste orri bat eska dezakezu, baina gogoan izan **ez duzula denbora gehigarririk izango.**
- Azterketak 45 galdera izango ditu **(40 galdera gehi erreserbako 5).** Azken 5 galderak ordezkoak dira, eta lehenengo 40 galderetakoren bat baliogabetzen denean bakarrik hartuko dira kontuan. Hala ere, zuk 45 galderak erantzuten saiatu behar duzu. **Probaren iraupena berrogeita bost minututakoa izango da.**
- Zati honi 0 eta 2,50 puntu arteko kalifikazioa emango zaio. Erantzun zuzen bakoitza puntu batekin baloratuko da eta okerreko erantzun bakoitzagatik -0,33 puntu kenduko da; hartara, zuzenean lortu daitekeen gehieneko puntuazioa 40 puntukoa izango da, azken puntuazioko 2,50 punturen parekoak. Erantzun gabe utzitako galderengatik eta erantzun biko galderengatik ez da punturik kenduko.
- Ariketa amaitu ondoren, ezkerreko aldeko puntu-ilaratik tolestu eta hegaletik tiratu eta banandu; orri zuria bakarrik entregatuko duzu, bestea, horia, zuretzat gorde.
- Denbora bukatzen denean, erantzun-orriak jasoko dira. Ariketa amaituta ere, **ezin izango da lekutik altxatu.** Lehenengo ariketaren bigarren zatiari ekingo zaio.
- Ezin izango dira galdera-sortak gelatik atera ariketa guztiak amaitu arte. Azterketa-galdetegiak www: https://ope.bilbao.eus webgunean argitaratuko dira, zuzenketa-txantiloiekin batera.

Instrucciones para la segunda parte del primer ejercicio de TRABAJADOR/A SOCIAL
GIZARTE LANGILEAREN lehenengo ariketaren bigarren zatirako jarraibide orria

HOJA DE INSTRUCCIONES 2ª PARTE

Lea atentamente estas instrucciones. Son importantes para el desarrollo del ejercicio

NO ESCRIBA NADA HASTA QUE SE LE INDIQUE.

- Durante la realización de la prueba el DNI o NIE debe permanecer encima de la mesa en lugar visible. **No está permitido tener móviles encendidos – ni siquiera en modo avión -, aunque estén guardados. Tampoco cualquier elemento susceptible de ser utilizado como transmisor y/o receptor.** La detección de su existencia supone la inmediata expulsión de la persona infractora. Se advierte de la posibilidad de que sean usados sistemas de detección de emisiones radioeléctricas.
- Durante la realización de la prueba debe haber silencio absoluto. Cualquier conducta inadecuada o molesta para el resto de personas supondrá la expulsión del recinto.
- **El incumplimiento de las instrucciones de inicio y/o fin de los ejercicios supondrá la no corrección de la prueba.**
- Sobre la mesa, además del DNI o NIE, útiles de escritura y la presente hoja de instrucciones, deberá disponer de:
  - una **HOJA DE RESPUESTAS** para realizar el ejercicio (leer atentamente en el reverso la forma de corrección de respuestas erróneas). Si le falta pídasela a un cuidador/a.
- La hoja de respuestas consta de dos ejemplares, uno de color blanco y otro de color amarillo. No separe las hojas hasta que el examen haya terminado.
- Esta prueba se corregirá con lectora óptica, por lo que es muy importante que marque correctamente las casillas TAL Y COMO SE INDICA EN LAS INSTRUCCIONES DE LA PROPIA HOJA DE RESPUESTAS, es decir, **rellenando completamente la casilla.** No haga equis (x) ni círculos, tampoco puntos o pequeñas marcas en las casillas ya que pueden ser leídas como opciones elegidas. Las respuestas se marcarán con bolígrafo azul o negro evitando los bolígrafos de tipo gel. No está permitido el uso de bolígrafos borrables.
- Cuando se indique, rellene los datos de la cabecera de la hoja de respuestas: **nombre, apellidos, firma y DNI**. Deberá señalar su NAN/DNI con números y marcas. Si dispone de NIE deberá cumplimentar las casillas del recuadro "NAN/DNI" con su NIE sin letras y un "0" como primera cifra.
- Cuando se reparta el cuadernillo no olvide **indicar qué modelo de examen (A o B)** le ha correspondido.
- Cada pregunta tiene **cuatro opciones** de respuesta, señalada con las letras a), b), c) y d). Únicamente hay una respuesta correcta por pregunta. Una vez leída la pregunta y las cuatro opciones de respuesta, deberá señalar en la hoja la que considere más adecuada.
- En el transcurso de la prueba, si lo desea, puede solicitar una nueva hoja de respuestas, pero recuerde que **no dispondrá de tiempo añadido.**
- El examen constará de **45 preguntas (40 preguntas más 5 de reserva)**. Las 5 últimas preguntas son consideradas de reserva y únicamente se tendrán en cuenta si alguna de las 40 primeras es anulada. No obstante, usted debe intentar responder a las 45 preguntas. La duración de la prueba será de **1 hora.**
- Esta parte se calificará de 0 a 2,50 puntos, quedando automáticamente eliminadas las personas aspirantes que no alcancen un mínimo de 2,5 puntos sumadas las dos primeras partes. Cada respuesta correcta se valorará con 1 punto; de modo que la máxima puntuación directa alcanzable será de 40 puntos, equivalentes a 2,50 puntos de puntuación final. Las respuestas erróneas, las preguntas no contestadas y las respuestas dobles no tendrán penalización.
- Una vez finalizado el ejercicio, doble por la línea de puntos y arranque la pestaña de la parte izquierda; separe las dos hojas y entregue únicamente la blanca, guardando en su poder la de color amarillo.
- **Agotado el tiempo** para la realización del ejercicio, se procederá a recoger las HOJAS DE RESPUESTA. Aunque haya finalizado el ejercicio **no podrá moverse del sitio.**
- No se podrán sacar los cuadernillos de examen hasta que finalicen todos los ejercicios. Los modelos de cuadernillos de examen se publicarán en la página web: https://ope.bilbao.eus junto a las plantillas de corrección.
- **Una vez recogidas todas las hojas de respuesta se concederá un descanso de media hora, durante el cual no podrá abandonar el recinto de examen.**

Instrucciones para la segunda parte del primer ejercicio de TRABAJADOR/A SOCIAL
GIZARTE LANGILEAREN lehenengo ariketaren bigarren zatirako jarraibide orria

JARRAIBIDEEN ORRIA 2. ZATIA

Arreta handiz irakurri jarraibide hauek. Oso garrantzizkoak dira saioa nola egin jakiteko

EZ IDATZI EZER, HARIK ETA AGINDUA EMAN ARTE.

- Ariketa egiteko denbora osoan zehar, mahai gainean utzi behar duzu zure NANa edo AIZa, ondo ikusteko lekuan. **Ezin da sakelako telefonorik eduki piztuta (ezta hegaldi-moduan ere), gordeta eduki arren. Ezta transmisore edo hargailu gisa erabil daitekeen beste tresnarik ere.** Horrelakorik atzemanez gero, arau hau hautsi duen pertsona berehala kaleratuko dute. Emisio irrati-elektrikoak detektatzen dituzten sistemak erabiltzeko aukera dago.
- Azterketak dirauen bitartean, **erabateko isiltasuna** egongo da. Norbaitek behar ez bezala jokatzen badu, edo beste hautagaiei endredoak eragiten badizkie, gelatik kanpora bidaliko da.
- **Ariketak hasteko edo amaitzeko jarraibideak ez badituzu betetzen, ez zaizu azterketa zuzenduko.**
- Mahai gainean, NANa edo AIZa, idatz-tresnak eta argibide-orriaz gain, honako hauek izan behar dituzu:
  - Ariketa egiteko **ERANTZUN-ORRI BAT** (Irakurri arretaz orriaren atzeko aldean, erantzunak zuzentzeko modua). Falta bazaizu, eskatu zaintzaileetako bati.
- Erantzun-orria bikoitza da: bata zuria da, eta bestea horia. Ez banatu orriok azterketa amaitu arte.
- Ariketa irakurgailu optikoz zuzenduko da. Beraz, oso garrantzitsua da borobiltxoak ondo markatzea, ERANTZUN ORRIKO JARRAIBIDEETAN AZALTZEN DEN MODUAN, hau da, gune osoa bete eta ilundu behar da. Ez egin, bada, ez ixarik (x), ez biribilik. Puntu edo marka txikiak ere hautatutako erantzun bezala irakur daitezke. Erantzunak boligrafo urdin edo beltzez markatuko dira, gel motako boligrafoak saihestuz. Boligrafo ezabagarriak ezin dira erabili.
- Agintzen denean, bete itzazu erantzun-orriko buruan eskatutako datuak: **izena, abizenak, sinadura eta NAN** zenbakia. Azken hau idazteko, zenbakiak eta markak erabili behar dituzu. AIZa baduzu, "NAN/DNI" ataleko laukitxoetan zure AIZa letrarik gabe jarri behar duzu; lehenengo zifra "0" izan beharko da.
- Azterketa jasotzen duzunean, adierazi beharko duzu egokitu zaizun azterketa-**eredua: A edo B.**
- Galdera bakoitzak **lau erantzun** ditu aukeran, a), b), c) eta d) letrekin. Erantzun zuzen bakarra dago galdera bakoitzeko. Galdera eta aukerako lau erantzunak irakurri ondoren, erantzun-orrian jarri behar duzu zein den erantzun zuzena.
- Azterketa egiten ari zaren bitartean, nahi baduzu, erantzunen beste orri bat eska dezakezu, baina gogoan izan ez **duzula denbora gehigarririk izango.**
- Azterketak 45 galdera izango ditu **(40 galdera gehi erreserbako 5).** Azken 5 galderak ordezkoak dira, eta lehenengo 40 galderetakoren bat baliogabetzen denean bakarrik hartuko dira kontuan. Hala ere, zuk 45 galderak erantzuten saiatu behar duzu. **Probaren iraupena ordu 1-ekoa izango da.**
- Zati horri 0 eta 2,50 puntu arteko kalifikazioa emango zaio eta lehenengo zati biak batuta, gutxienez, 2,5 puntu, lortzen ez dituzten hautagaiak prozesutik kanpo geratuko dira. Erantzun zuzen bakoitza puntu batekin baloratuko da eta zuzenean lortu daitekeen gehieneko puntuazioa 40 puntukoa izango da, azken puntuazioko 2,50 punturen parekoak. Oker erantzundako galderengatik, erantzun gabe utzitako galderengatik eta erantzun biko galderengatik ez da punturik kenduko.
- Ariketa amaitu ondoren, ezkerreko aldeko puntu-ilaratik tolestu eta hegaletik tiratu eta banandu; orri zuria bakarrik entregatuko duzu, bestea, horia, zuretzat gorde.
- Denbora bukatzen denean, erantzun-orriak jasoko dira. Ariketa amaituta ere, **ezin izango da lekutik altxatu.**
- Ezin izango dira galdera-sortak gelatik atera ariketa guztiak amaitu arte. Azterketa-galdetegiak www: https://ope.bilbao.eus webgunean argitaratuko dira, zuzenketa-txantiloiekin batera.
- **Erantzun-orri guztiak jaso ondoren, ordu erdiko atsedenaldia emango da, eta tarte horretan ezingo da azterketa-gunetik irten.**

Instrucciones para la tercera parte del primer ejercicio de TRABAJADOR/A SOCIAL
GIZARTE LANGILEAREN lehenengo ariketaren hirugarren zatirako jarraibide-orria

HOJA DE INSTRUCCIONES 3ª PARTE

Lea atentamente estas instrucciones. Son importantes para el desarrollo del ejercicio

NO ESCRIBA NADA HASTA QUE SE LE INDIQUE.

- Durante la realización de la prueba el DNI o NIE debe permanecer encima de la mesa en lugar visible. **No está permitido tener móviles encendidos – ni siquiera en modo avión -, aunque estén guardados. Tampoco cualquier elemento susceptible de ser utilizado como transmisor y/o receptor.** La detección de su existencia supone la inmediata expulsión de la persona infractora. Se advierte de la posibilidad de que sean usados sistemas de detección de emisiones radioeléctricas.
- Durante la realización de la prueba debe haber silencio absoluto. Cualquier conducta inadecuada o molesta para el resto de personas supondrá la expulsión del recinto.
- **El incumplimiento de las instrucciones de inicio y/o fin de los ejercicios supondrá la no corrección de la prueba.**
- Sobre la mesa, además del DNI o NIE, útiles de escritura y la presente hoja de instrucciones, deberá disponer de:
  - un sobre grande,
  - un sobre pequeño,
  - una ficha para cumplimentar sus datos de identificación y
  - folios sellados.
- La corrección de esta prueba es **anónima**, por lo que NO DEBERÁ CONSTAR NINGUNA IDENTIFICACIÓN PERSONAL EN LAS HOJAS DE EXAMEN.

  NO FIRME NADA NI ESCRIBA NOMBRE Y APELLIDOS EN LOS SOBRES PEQUEÑO Y GRANDE.
  NO FIRME NADA NI ESCRIBA NOMBRE Y APELLIDOS EN LOS FOLIOS SELLADOS PARA REALIZAR LA PRUEBA.
- Escriba en la ficha de cartulina sus datos personales y la plaza a la que opta.

  CUANDO EL TRIBUNAL SE LO INDIQUE, firme la cartulina e introdúzcala en el sobre pequeño, cerrándolo con el adhesivo que contiene y métalo en el sobre grande.
- Numere por las dos caras los folios sellados en los que vaya escribiendo. EN DICHOS FOLIOS NO DEBERÁ CONSTAR NI SU NOMBRE NI SU FIRMA.
- Al desarrollar el ejercicio, deje en blanco suficiente margen con los bordes de las hojas, para evitar que se pierda información al fotocopiar su ejercicio para la corrección.
- Dispone de un tiempo máximo **de 3 horas** para realizar la prueba escrita.
- Esta tercera parte se valorará de 0 a 15 puntos, quedando automáticamente eliminados los aspirantes que no alcancen un mínimo de 7,5 puntos.
- **INMEDIATAMENTE ANTES DE COMENZAR ESTA PARTE, SE EXTRAERÁN SEIS (6) BOLAS DE LOS TEMAS 36 A 60 DEL TEMARIO. CADA ASPIRANTE DEBERÁ DESARROLLAR DOS DE LOS SEIS TEMAS, A SU ELECCIÓN.**
- Durante los últimos 15 minutos no se podrá abandonar el puesto de examen y deberá permanecer la persona sentada hasta que el personal colaborador pase a retirar su examen. Deberán introducir las hojas de examen en el sobre grande y cerrarlo.
- Agotado el tiempo para la realización del ejercicio, deberá permanecer en el puesto de examen hasta que el personal colaborador le indique que puede salir del lugar del examen.
- **MUY IMPORTANTE:**

  Criterios de corrección: EL DESARROLLO DE LOS TEMAS RESULTANTES DEL SORTEO SE VALORARÁ DE ACUERDO A LOS SIGUIENTES CRITERIOS:
  - CONOCIMIENTOS SOBRE EL TEMA Y ADECUACIÓN TÉCNICA EN SU EXPOSICIÓN: 80% DE LA CALIFICACIÓN.
  - CLARIDAD, ORDEN DE IDEAS Y CAPACIDAD DE SÍNTESIS Y LETRA LEGIBLE: 20% DE LA CALIFICACIÓN.

JARRAIBIDEEN ORRIA 3. ZATIA

Arreta handiz irakurri jarraibide hauek. Oso garrantzizkoak dira saioa nola egin jakiteko

EZ IDATZI EZER, HARIK ETA AGINDUA EMAN ARTE.

- Ariketa egiteko denbora osoan zehar, mahai gainean utzi behar duzu zure NANa edo AIZa, ondo ikusteko lekuan. **Ezin da sakelako telefonorik eduki piztuta (ezta hegaldi-moduan ere), gordeta eduki arren. Ezta transmisore edo hargailu gisa erabil daitekeen beste tresnarik ere.** Horrelakorik atzemanez gero, arau hau hautsi duen pertsona berehala kaleratuko dute. Emisio irrati-elektrikoak detektatzen dituzten sistemak erabiltzeko aukera dago.
- Azterketak dirauen bitartean, **erabateko isiltasuna** egongo da. Norbaitek behar ez bezala jokatzen badu, edo beste hautagaiei endredoak eragiten badizkie, gelatik kanpora bidaliko da.
- **Ariketak hasteko edo amaitzeko jarraibideak ez badituzu betetzen, ez zaizu azterketa zuzenduko.**
- Mahai gainean, NANa edo AIZa, idatz-tresnak eta argibide-orriaz gain, honako hauek izan behar dituzu:
    - gutunazal handi bat,
    - gutunazal txiki bat,
    - zure identifikazio datuak betetzeko fitxa bat eta
    - zigilatutako orriak.
- Proba honen zuzenketa **anonimoa** da, hortaz, EZ DA IDENTIFIKAZIO PERTSONALIK JASOTA GERATU BEHARKO AZTERKETA ORRIETAN.

  EZ IDATZI IZEN-ABIZENAK ETA EZ SINATU EZER GUTUNAZAL TXIKI ETA HANDIAN.
  EZ IDATZI IZEN-ABIZENAK ETA EZ SINATU EZER PROBA EGITEKO ZIGILATUTAKO ORRIETAN.
- Kartulinazko fitxan zure datu pertsonalak eta hautatu duzun plaza idatz itzazu. **EPAIMAHAIAK HALA AGINTZEN DUENEAN** sina ezazu kartulina eta sar ezazu gutunazal txikian azken honek daukan itsasgarriarekin ixten. Gero sartu gutunazal txikia gutunazal handian.
- Jarri zenbakiak bi orrialdeetatik zigilatutako orrietan idatziz joan ahala. ORRI HORIETAN EZ DA ZURE IZENA EZTA ZURE SINADURA JASOTA GERATU BEHARKO.
- Ariketa egitean, **utzi tarte nahikoa idatzi gabe orrien bazterretan**. Bestela, azterketak zuzentzeko fotokopiak egiten ditugunean informazioa galdu liteke.
- Idatzizko proba egiteko, gehienez, **hiru orduko** denbora izango duzu.
- Hirugarren zati hau 0 eta 15 puntu bitartean baloratuko da eta hirugarren zatian, gutxienez, 7,5 puntu lortzen ez dituzten hautagaiak prozesutik kanpo geratuko dira.
- **ZATI HAU HASI BAINO LEHEN, 36. ETA 60. GAIEN ARTETIK SEI BOLA (6) ATERAKO DIRA. HAUTAGAI BAKOITZAK SEI GAIETAKO BI AUKERATU ETA AZALDU BEHARKO DU.**
- Azken 15 minutuetan ezin izango da azterketa lekua utzi eta hautagaia eserita egongo da laguntzaile batek bere azterketa hartu arte. Azterketa-orriak gutun-azal handian sartu beharko dira eta hau itxi egin beharko duzue.
- Azterketa egiteko denbora bukatzen denean, hautagaia bere lekuan geratuko da laguntzaile batek azterketa lekutik irten dezakeela esan arte.

OSO GARRANTZITSUA:

<u>Zuzenketa irizpideak</u>: ZOZKETATIK ATERATZEN DIREN GAIEN AZALPENA IRIZPIDE HAUEN ARABERA BALORATUKO DA:

- GAIAZ JAKITEA ETA EGOKITZAPEN TEKNIKOA AZALPENEAN: KALIFIKAZIOAREN % 80.
- ARGITASUNA, IDEIAK ORDENATZEA, LABURTZEKO GAITASUNA ETA LETRA IRAKURGARRIA: KALIFIKAZIOAREN % 20.

Bilbao
UDALA
AYUNTAMIENTO

ERANTZUN ORRIA
HOJA DE RESPUESTAS

1. ABIZENA / *1er APELLIDO*

2. ABIZENA / *2º APELLIDO*

IZENA / *NOMBRE* | **NAN / *DNI***

DATA / *FECHA* | **KIDEGO EDO LANPOSTUA / *CUERPO O PLAZA***

NAN / *DNI*

0	0	0	0	0	0	0	0
1	1	1	1	1	1	1	1
2	2	2	2	2	2	2	2
3	3	3	3	3	3	3	3
4	4	4	4	4	4	4	4
5	5	5	5	5	5	5	5
6	6	6	6	6	6	6	6
7	7	7	7	7	7	7	7
8	8	8	8	8	8	8	8
9	9	9	9	9	9	9	9

SINADURA / *FIRMA*

Sinatu laukitik atera gabe / *Firmar sin salir del cuadro*

MARKATZE ARGIBIDEAK
INSTRUCCIONES DE MARCADO

honela ez markatu
así no marque

honela markatu
marque así

Azterketa eredua / *Modelo de examen* A ○ B ○

1 A B C D EZEZT.	21 A B C D EZEZT.	41 A B C D EZEZT.	61 A B C D EZEZT.	81 A B C D EZEZT.
2 A B C D ANULAR	22 A B C D ANULAR	42 A B C D ANULAR	62 A B C D ANULAR	82 A B C D ANULAR
3 A B C D EZEZT.	23 A B C D EZEZT.	43 A B C D EZEZT.	63 A B C D EZEZT.	83 A B C D EZEZT.
4 A B C D ANULAR	24 A B C D ANULAR	44 A B C D ANULAR	64 A B C D ANULAR	84 A B C D ANULAR
5 A B C D EZEZT.	25 A B C D EZEZT.	45 A B C D EZEZT.	65 A B C D EZEZT.	85 A B C D EZEZT.
6 A B C D ANULAR	26 A B C D ANULAR	46 A B C D ANULAR	66 A B C D ANULAR	86 A B C D ANULAR
7 A B C D EZEZT.	27 A B C D EZEZT.	47 A B C D EZEZT.	67 A B C D EZEZT.	87 A B C D EZEZT.
8 A B C D ANULAR	28 A B C D ANULAR	48 A B C D ANULAR	68 A B C D ANULAR	88 A B C D ANULAR
9 A B C D EZEZT.	29 A B C D EZEZT.	49 A B C D EZEZT.	69 A B C D EZEZT.	89 A B C D EZEZT.
10 A B C D ANULAR	30 A B C D ANULAR	50 A B C D ANULAR	70 A B C D ANULAR	90 A B C D ANULAR
11 A B C D EZEZT.	31 A B C D EZEZT.	51 A B C D EZEZT.	71 A B C D EZEZT.	91 A B C D EZEZT.
12 A B C D ANULAR	32 A B C D ANULAR	52 A B C D ANULAR	72 A B C D ANULAR	92 A B C D ANULAR
13 A B C D EZEZT.	33 A B C D EZEZT.	53 A B C D EZEZT.	73 A B C D EZEZT.	93 A B C D EZEZT.
14 A B C D ANULAR	34 A B C D ANULAR	54 A B C D ANULAR	74 A B C D ANULAR	94 A B C D ANULAR
15 A B C D EZEZT.	35 A B C D EZEZT.	55 A B C D EZEZT.	75 A B C D EZEZT.	95 A B C D EZEZT.
16 A B C D ANULAR	36 A B C D ANULAR	56 A B C D ANULAR	76 A B C D ANULAR	96 A B C D ANULAR
17 A B C D EZEZT.	37 A B C D EZEZT.	57 A B C D EZEZT.	77 A B C D EZEZT.	97 A B C D EZEZT.
18 A B C D ANULAR	38 A B C D ANULAR	58 A B C D ANULAR	78 A B C D ANULAR	98 A B C D ANULAR
19 A B C D EZEZT.	39 A B C D EZEZT.	59 A B C D EZEZT.	79 A B C D EZEZT.	99 A B C D EZEZT.
20 A B C D ANULAR	40 A B C D ANULAR	60 A B C D ANULAR	80 A B C D ANULAR	100 A B C D ANULAR

Certificado: 922349 ©Copyright 2019 Dara Informática SLU. Todos los derechos reservados. http://www.dara.es/omr

AZTERKETA ORRIA NOLA BETE

IRAKURR ITZAZU ORRI HONETAN EMATEN ZAIZKIZUN OHARRAK ETA **ITXARON EZAZU,** MESEDEZ, ZURE GELAKO AZTERTZAILEAK AZALPENAK EMATEN HASI ARTE.

Erantzun-orri hau ordenagailu batek zuzenduko du. Oso garrantzitsua da, beraz, bertan idatziko dituzun datuak garbi eta okerrik egin gabe jartzea.

Azterketa egiten hasi baino lehen bete behar dituzu eskatzen zaizkizun datuak zure gelako aztertzaileak esaten duenean.

FORMA DE CUMPLIMENTAR LA HOJA DE EXAMEN

*LEA LAS INSTRUCCIONES QUE SE DAN EN ESTA HOJA Y **ESPERE** POR FAVOR HASTA QUE EL EXAMINADOR DE SU AULA DÉ LAS EXPLICACIONES.*

Esta hoja será corregida por un ordenador. Por lo tanto es muy importante que rellene los datos que se le solicitan de forma clara y sin errores.

Tiene que rellenar los datos que se le piden antes del comienzo de la prueba, cuando lo indique el examinador correspondiente a su aula.

Ez idatzi ezer aztertzaileak esan arte

No escriba nada hasta que lo indique el personal examinador

Erantzun-orriaren goialdean, eskuinean, zure NAN zenbakia idatzi eta markatu behar duzu, ondorengo adibideetan ikus dezakezun bezala:

En la parte superior derecha de la hoja de respuestas debe figurar su número de DNI como se refleja en los ejemplos siguientes:

N.A.N. / *D.N.I.*: 14922318





N.A.N. / *D.N.I.*: 423188



ERANTZUNETARAKO ALDEA

Zure aukera jartzeko, goiko ilaran aukerari dagokion laukitxoa belztu. Oraingoan, C Aukera hartu dugu (begiratu arretaz adibidea).

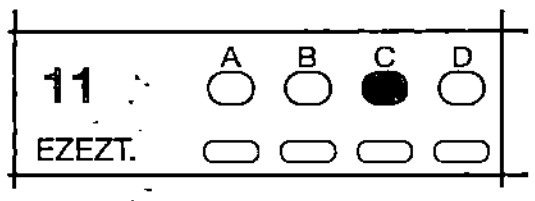

Begiratu aurreko aukera nola baliogabetzen den eta beste erantzun bat nola jartzen den. C Aukera baliogabetu egiten dugu eta A Aukera hartzen dugu (begiratu arretaz adibidea).

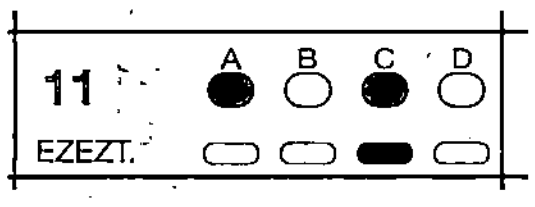

OHARRA: KASU HAUEK ADIBIDEAK DIRA, BERAZ, EZ IDATZI HORIEK ZURE AZTERKETA ORRIAN.

ZONA DE RESPUESTAS

Rellene la casilla correspondiente a su elección en la fila superior. En este caso hemos elegido la Opción C (observe el ejemplo).

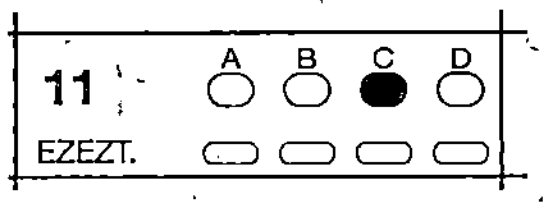

Vea cómo se anula la elección anterior y se contesta una nueva. Se anula la Opción C y se elige la Opción A (observe el ejemplo).

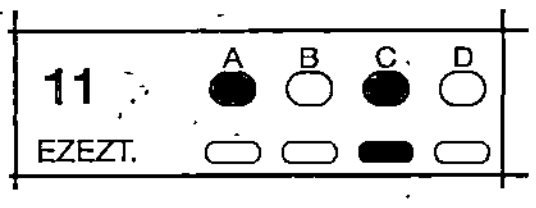

NOTA: RECUERDE QUE ESTOS SON EJEMPLOS Y EN NINGÚN CASO TRANSCRIBA LOS MISMOS A SU HOJA DE RESPUESTAS.

Mesa tribunal

ZONA 9 DE: SINDE OSORNO, RUTH-ETIK A: ZUMARDI FDEZ DE LABASTIDA, GARAZI-RA	**ZONA 8** DE: REINA OVEJERO, VIRGINIA-TIK A: SIMON CONTRERAS, XANDRA-RA Y PERSONAS CON ADAPTACIÓN CONCEDIDA.	**ZONA 7** DE: De: MUÑOZ GREGORIO, AINARA-TIK A: REDONDO SENDINO, ITZIAR-RA
ZONA 6 De: LORZ GARCIA, ESTIBALIZ-ETIK A: MUÑOZ AURREKOETXEA, NAGORE-RA	**ZONA 5** DE: GUTIERREZ-LASO MARTÍNEZ, LEIRE-TIK A: LORENTE BARCO, ANA-RA	**ZONA 4** DE: FERNÁNDEZ DE LANDA FERNÁNDEZ, MIREN-ETIK A: GUTIERREZ TOLOSA, ZOHARTZE-RA
ZONA 3 DE: CLARAMONTE AYO, INES-ETIK A: FERNÁNDEZ RODRÍGUEZ, ZURIÑE-RA	**ZONA 2** DE: ASARTA GARCIA, MARIANA-TIK A: CISNEROS MONTIEL, MARIA LUISA-RA	**ZONA 1** DE: ACEDO LOPEZ, DESIREE-TIK A: ARTETXE GONZALEZ, OIHANE-RA

ENTRADA PABELLÓN